ESHTE KOHA PER KOPESHT AKOMA?

Si mund ta kuptoj nëse fëmija im është gati për kopësht?

Fillimi i shkollës mund të jetë një kohë emocionuese dhe ankthi për familjet. Pritshmëritë e kopshtlt kanë ndryshuar shumë gjatë viteve dhe një faktor kyç për suksesin e fëmijës suaj është gatishmëria e tij/saj për shkollë. Së bashku me akademikët, aftësitë e gatishmërisë përfshijnë pjekurinë, hapësirën e vëmendjes dhe aftësitë motorike dhe sociale. Për ta përgatitur fëmijën tuaj që të jetë i suksesshëm në kopshtin e fëmijëve, aftësitë e mëposhtine akademike dhe të stilit të jetesës në pjesën e përparme dhe të pasme të kësaj faqeje mund të praktikohen përpara ditës së parë, të shkollës.

Lexim

Programoni një kohë për të lexuar çdo ditë.

- Vendosni një vend të veçantë për të lexuar.
- Lëreni fëmijën tuaj të zgjedhë librin.
- Nxiteni të zgjedhë të gjitha llojet e librave.

Tregojini fëmijës tuaj se si funksionon leximi.

- · Tregoni fjalët teksa lexoni
- · Flisni për pjesët e librit si kopertina, titulli dhe autori.
- Pushoni herë pas here dhe kërkojini fëmljës tuaj të përsërisë një fjalë që sapo keni lexuar. Më pas lëreni fëmijën tuaj të tregojë fjalën teksa e thotë.

Lexojeni përsëri dhe përsëri.

 Vazhdoni dhe lexoni librin e preferuar të fëmljës suaj pa pushim!

Luaj lojëra me fjalë.

- Krijoni disa vjersha qesharake së bashku.
- Mësojini fëmijës tuaj vjersha për çerdhe.

Flisni për shkronjat dhe tingujt.

- Zgjidhni një shkronjë ose tingull të ditës për të praktikuar. Kthejeni në lojë: "Po mendoj për një shkronjë dhe ajo nxjerr tingullin mmmmm"
- Provoni të përzieni tingujt në fjalë: "A mund ta merrni me mend se çfarë është kjo fjalë? m-o-p"

Gjurmoni dhe thoni shkronjat.

 Lëreni fëmijën tuaj të përdorë një gisht për të gjurmuar një shkronjë ndërsa thotë emrin dhe tingullin e shkronjës.

Lexoni fjalët rreth jush.

 Shkoni për një shëtitje me fjalë. Tregojini fëmijës tuaj fjalët në dyqane dhe në tabelat e rrugëve.

Matematikë

Duke numëruar

- Numëroni me zë të lartë deri në 20.
- Numëroni objektet aktuale ose numrin e herëve që bëni diçka.
- o Mblidhni kapakë shishe ose ngjyra, forma dhe madhësi të ndryshme – këto janë perfekte për numërim dhe renditje.
- Të njohë emrat dhe simbolet e numrave.
- Filloni të përdorni fjalët krahasuese: më shumë se, më pak se, njësoj si.
- Luajnë lojën me letra "lufta" për t'i ndihmuar ata të krahasojnë numrat.

(hiqni kartat e fytyrës nëse është e nevojshme)

Mendimi Algjebrik

Të njohin modelet në botën reale.

(Për shembull në veshje ose një lodër)

 Kopjoni modele të thjeshta, duke përdorur objekte ose ngjyra.

Gjeometria

- · Gjeni forma në botën që i rrethon.
- Modeloni forma të ndryshme duke përdorur shkopinj, balte, shkumësa me ngjyra etj.
- Të njohë emrat e trajtave të zakonshme.
- · Punoni me enigma.
- Inkurajoni fëmijët të punojnë me blloqe.

Matja

- Renditni ose klasifikoni objektet sipas ngjyrës, strukturës, formës etj.
- Të përshkruajë mjedisin e tyre me fjalë drejtimi: përpara, prapa, sipër, pranë, poshtë, më i gjatë, më i shkurtër, më i rëndë, më i lehtë etj.
- Përfshini fëmijën tuaj nëse jeni duke përdorur një matës shirit.
- Përfshini fëmijën tuaj në gatim, matjen e sasive, numërimin e lugëve etj.

KUITONI. Fëmijët zhvillohen me ritme të ndryshme dhe ka një gamë të madhe se si duket "normale" në këtë moshë. Chippewa Valley Schools pranon që fëmijët që hyjnë në kopshtin e fëmijëve kanë nivele të ndryshme attësish ahe mësuesit tanë të kopshtit janë të përgatitur të punojnë me fëmijë me një shumëllojshmëri të gjerë aftësish.

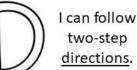
\boldsymbol{A} to \boldsymbol{Z}

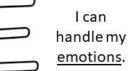
READY FOR KINDERGARTEN




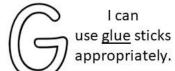




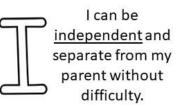


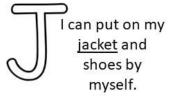




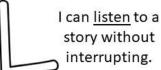








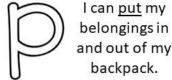


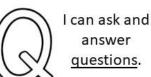




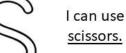


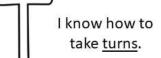
I say my first and last <u>name</u>.



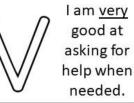




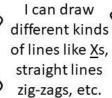




I can button and <u>unbutton</u> my clothing.







Can you print your name?

I can <u>zip</u> my jacket.